# 香港滙豐Business Express 流動應用程式「手機入票服務 |

### 用戶指南

### 1. 我可於甚麼情況下使用流動應用程式進行入票?

如你是商務「網上理財」使用者,只要符合以下條件,你便可於香港滙豐Business Express流動應用程式內的「手機入票服務」功能遙距入票:

- 由滙豐或恆生銀行\*發行的港元支票、銀行本票、股息支票和定制支票
- 每張支票最高面額為港幣100,000元

公司每日存款上限為港幣500,000元及最多存入20張支票,超出每日限制的支票將無法成功入款。

\* 暫時不接納由其他銀行發行的支票

### 2. 我該如何處理支票正本?

請妥善保存支票正本至少180天,如有需要,我們會聯絡你進一步核實你的支票。

### 3. 我如何得知支票是否成功被存入?

在支票成功被掃瞄及遞交後,需時一個工作天作批核。如果支票成功通過批核,支票發出人會接收到短訊或電郵通知。你也可於商務「網上理財」或香港滙豐Business Express流動應用程式內的「查詢存款狀況」查詢支票的狀況。

### 4. 我什麼時候可以使用這個功能?

除了每日早上 03:00 至 03:15 的系統維護時間以外,你可於任何時候透過手機使用「手機入票服務」功能。如你有任何疑問,請使用商務「網上理財」或香港滙豐Business Express流動應用程式內的在線通訊全天候為你服務。



第一步: 登入香港滙豐Business Express流動應用程式。



第二步: 按「付款及轉賬」。



第三步: 選擇「手機入票服務」。

付款及轉賬			
待辦交易			
<b>23</b> 付款	<b>10</b> 轉賬	<b>2</b> 自動轉賬	<b>18</b> 繳賬
第三方戶口			
② 我的滙豐戶口			
□□自動轉賬			
◆ 繳賬			
□ 二維碼付款			
<b>』</b> 手機入票服務			
<b>台</b> 待辦交易			
	口 付款及轉則	(付款追蹤	 三 更多

第四步: 查閱及接受條款及細則。

#### 條款及細則

X

**正**) 出 出 中 加 形 。

#### 第三方權利

根據《合約(第三者權利)條例》(香港特別行政區 法律第623章),除閣下及我們外,任何人均無 權執行或享有本條款的利益。

#### 適用法律

本條款受香港特別行政區法律管轄。

#### 法院

香港特別行政區法院具有非排他性管轄權,以 解決閣下和我們之間因本條款而引起或與本條 款有關的任何爭議。包括關於條款的存在、有 效性或終止的爭議。本條款可在任何有管轄權 的法院執行。

#### 語言

如果本條款的中文版本與英文版本有不一致的 地方,以英文版本為準。

#### 解釋

在本條款中,「包括」一詞是指包括但不限 於,「包括」應據此解釋。

✓ 本人細閱並同意

接受

# 輸入資料

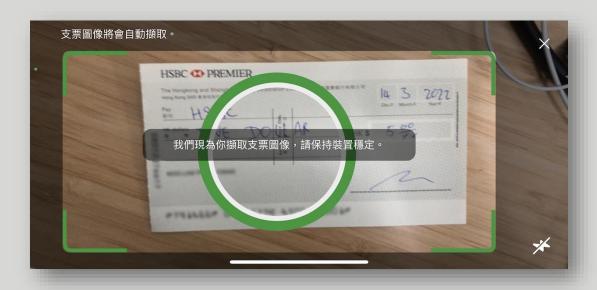
第五步:按照指示輸入資料。(「我的備註」為選填項目。)



第六步: 掃瞄支票正面。

選擇「掃瞄支票」並讓應用程式存取你的相機 (如適用)。請按照螢幕上的指示為支票正面拍攝。當外框轉為綠色即顯示掃瞄成功。





\*為保障私隱,上圖支票上的個人資料已被遮蔽。


第七步:確認支票的正面圖像。你可選擇「繼續」 到下一步或「重拍」再拍攝。



\* 為保障私隱,上圖支票上的個人資料已被遮蔽。

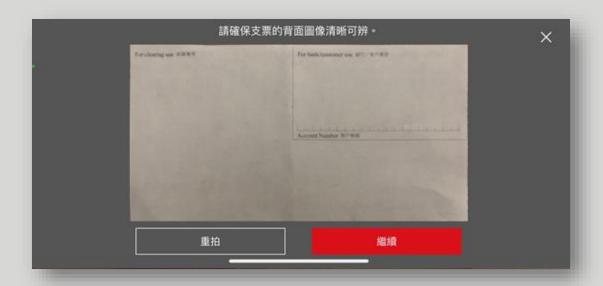
第八步: 掃瞄支票背面。

請按照螢幕上的指示為支票背面拍攝。當外框轉為綠色即顯示掃瞄成功。





第九步:確認支票的背面圖像。你可選擇「進行」 到下一步或「重拍」再拍攝。



## 確認支票

第十步: 預覽支票詳情。



\* 為保障私隱,上圖支票上的個人資料已被遮蔽。

### 確認支票

第十一步: 預覽及確認。





香港滙豐Business Express爲香港上海滙豐銀行有限公司(「香港滙豐」)所提供,并僅供香港滙豐現有工商金融客戶使用。就任何人士在任何司法管轄區下載或使用此應用程式會違反其法律或法規,或本行未獲發牌或授權在該等司法管轄區提供此應用程式及/或任何服務而言,本行無意讓任何身處該等司法管轄區的人士下載或使用此應用程式。

我們不會就有關應用程式收取費用。但閣下的流動網絡供應商可能會就你取得有關應用程式的過程中收取費 用:當你身處於海外時,費用亦可能有所不同。閣下需自行負責相關費用。

於智能手機屏幕、電腦及商務「網上理財」上顯示的資料及圖像僅供參考及說明用途。

◎版權所有。由香港上海滙豐銀行有限公司刊發。不得轉載。